この取扱説明書はいつでも必要な時にご覧いただけるように大切に保管してください。

■はじめに

この度は当社製品をお買い上げ頂きまして誠にありがとうございます。お客様 の安全と、当製品を末永くご利用頂く為、ご使用前にこの取扱説明書を必ずご覧 になり、よくご理解いただいた上で正しくご使用下さい。

SAFETY INFORMATION この取扱説明書のマークについて

★ 警告
□ この表示を無視して誤った取扱いをすると、人が死亡または重傷を負う
可能性が生じる事が想定される内容を示しています。

0 このマークは、してはいけないことを表わしています。

このマークは、気をつける必要があることを表わしています。

0

器具を取り付ける天井の強度を確認し、重量に耐える場所に 確実に行ってください。強度が不足している場合は補強工事 をしてから取付けてください。

■器具落下によるケガの原因になります。■

器具を布や紙、アルミ箔等で覆って使用しないでください。 \bigcirc

■火災、焼損、過熱、故障、変形の原因になります。

点灯中及び消灯直後は器具が高温になっていますので 素手で触らないでください。 0 $\eta \eta_{
ho}$

■やけどの原因になります。■

この器具は非防水です。湿気の多い場所や水のかかる場所、 屋外(風呂場、テラス等)ではご使用になれません。

■火災、感電、絶縁不良の原因になります。■

■火災、焼損、過熱、故障、変形の原因になります。■ 器具のすきまに異物(金属類や燃えやすい物等)を差し込まない

■火災、感電、絶縁不良の原因になります。■

M

電気工事は電気工事店(有資格者)におまかせください。一般の方の工事は法律で禁じられています。

器具の着脱、取付けは両手で静かに扱い、確実に行ってください。

器具に注意シールが貼付されている場合はその指示に従ってください。

電源コードを無理に引っ張ったり、ねじったり曲げたりしないでください。 又、器具表面にコードが触れないようにしてください。

器具に着色等をしないでください。

器具を無理に回転させたり、引っ張ったり、振動や衝撃を加えないでください。

器具を改造したり部品を追加、変更して使用しないでください。

器具から煙が出たり変な臭いがしたときは速やかに電源を切って販売店 もしくは弊社までご相談ください。

ご使用後、廃棄される場合は清掃回収者への安全面に充分配慮して処理 していただきますようお願いいたします。

〈お手入れ方法〉

- (03 丁 ハイレン)(A) / □ 必ず電源を切ってから行ってください。 □ 安全に使用していただくために、約6ヶ月ごとに清掃、点検を行い、 接合部のゆるみ及び器異や電歌に損傷がないかを確認してください。 異常がありましたら使用せずに販売店、電気店にご相談ください。
- □ 器具が汚れた場合は柔らかい布かまたは中性洗剤を含ませた柔らかい 布をよく絞ってから軽く拭きとってください。
- □ シンナーやベンジン等の揮発性のもので拭いたり殺虫剤をかけたり しないでください。変質、故障の原因になります。 □ 器具を丸ごと水洗いしないでください。感電、焼損、サビの原因になります。









角型引掛シ

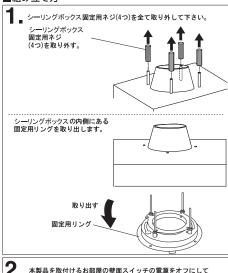
丸型引掛シーリング

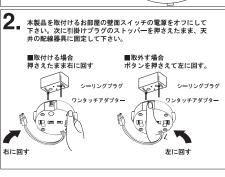
△調光器は使用できません。

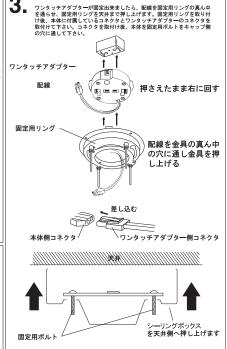
調光機能を使用しなくても、調光機能付の壁スイッチの電源回路に接続して使用することはできません。調光を100%にしても使用することはできません。 ■部品図 ワンタッチアダプター LEDを直視しないでください。 目に悪影響を及ぼす場合があります Λ 注意 点灯中、消灯直後はLED及びその周辺が 熱くなりますので触らないでください。 面定用リング シーリングボックス

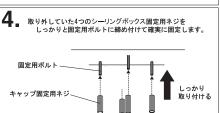
-リングボックス 固定用ネジ 灯具 ä

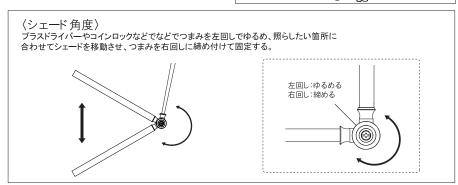
■組み立て方

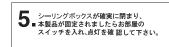














ON!